



Renta Fija

Informe Mensual

CasadeBolsa
la comisionista de bolsa de Grupo Aval



02 de diciembre de 2022

Deuda Pública TES

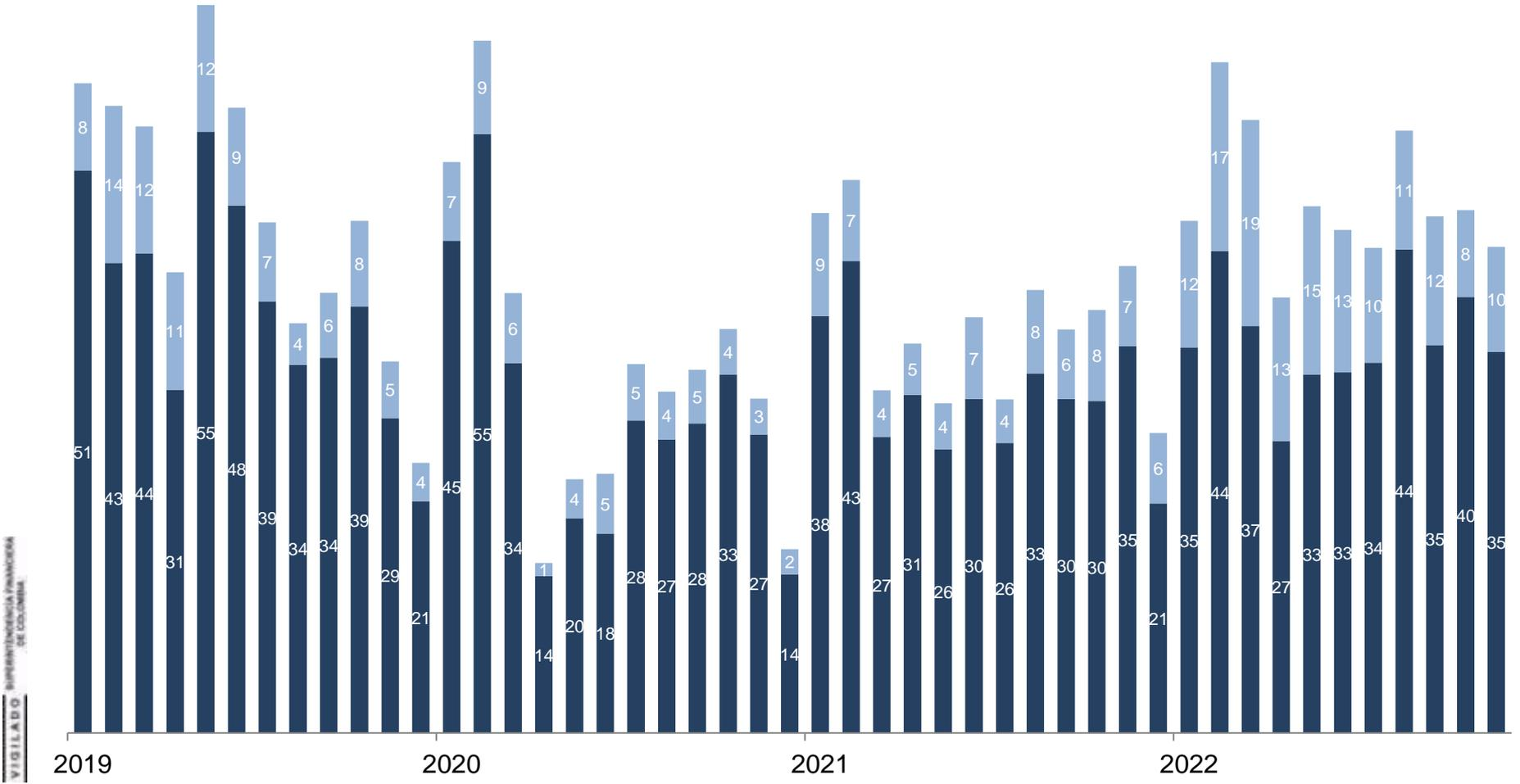
Flujos mensuales

Volumen de negociación mensual TES COP y UVR

En noviembre disminuyó 7% M/M hasta COP \$44,3 billones

Volumen mensual de Negociación TES COP y UVR
 Cifras en billones COP, SEN + MEC, fuente Bloomberg (Mercado Spot)

■ UVR ■ COP



VIGILADO SUPERINTENDENCIA FINANCIERA DE COLOMBIA

Variación mensual en tasa y volúmenes de negociación

Valorización de 75 pbs en TES COP y 19 pbs en TES UVR

Variación mensual TES COP

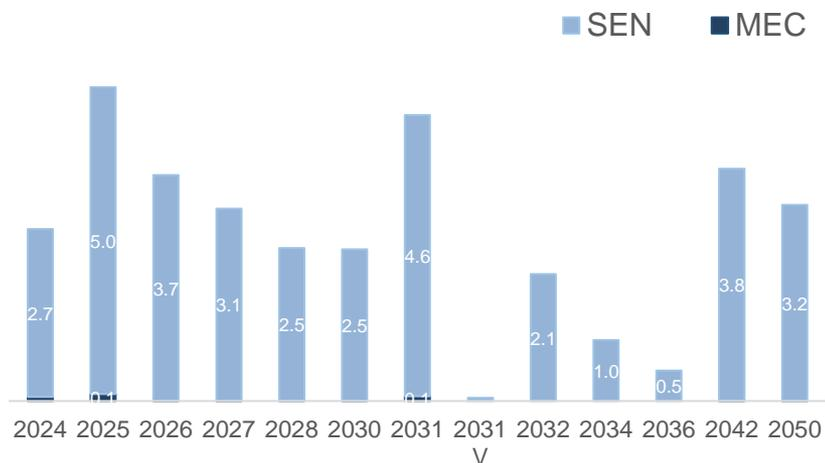
Referencia	31/10/2022	30/11/2022	Δ Pbs
COP 24	12.52	11.87	-65
COP 25	13.24	12.52	-72
COP 26	13.45	12.75	-70
COP 27	13.65	12.85	-80
COP 28	13.80	12.95	-85
COP 30	13.85	13.04	-81
COP 31	13.90	13.11	-79
COP 31 V	13.50	12.90	-60
COP 32	13.93	13.13	-80
COP 34	13.80	13.08	-72
COP 36	13.85	13.07	-78
COP 42	13.92	13.21	-71
COP 50	13.86	13.09	-77

Variación mensual TES UVR

Referencia	31/10/2022	30/11/2022	Δ Pbs
UVR 23	0.98	1.40	42
UVR 25	5.02	4.87	-15
UVR 27	5.69	5.35	-34
UVR 29	6.10	5.41	-69
UVR 33	6.10	6.00	-10
UVR 35	6.61	6.46	-15
UVR 37	6.57	6.35	-22
UVR 49	6.53	6.28	-25

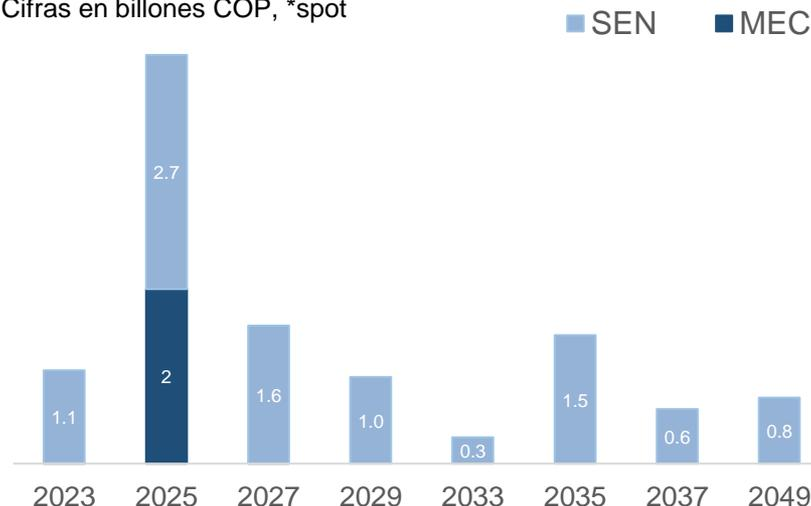
Volúmenes negociación mensual TES COP

Cifras en billones COP, *spot



Volúmenes negociación mensual TES UVR

Cifras en billones COP, *spot

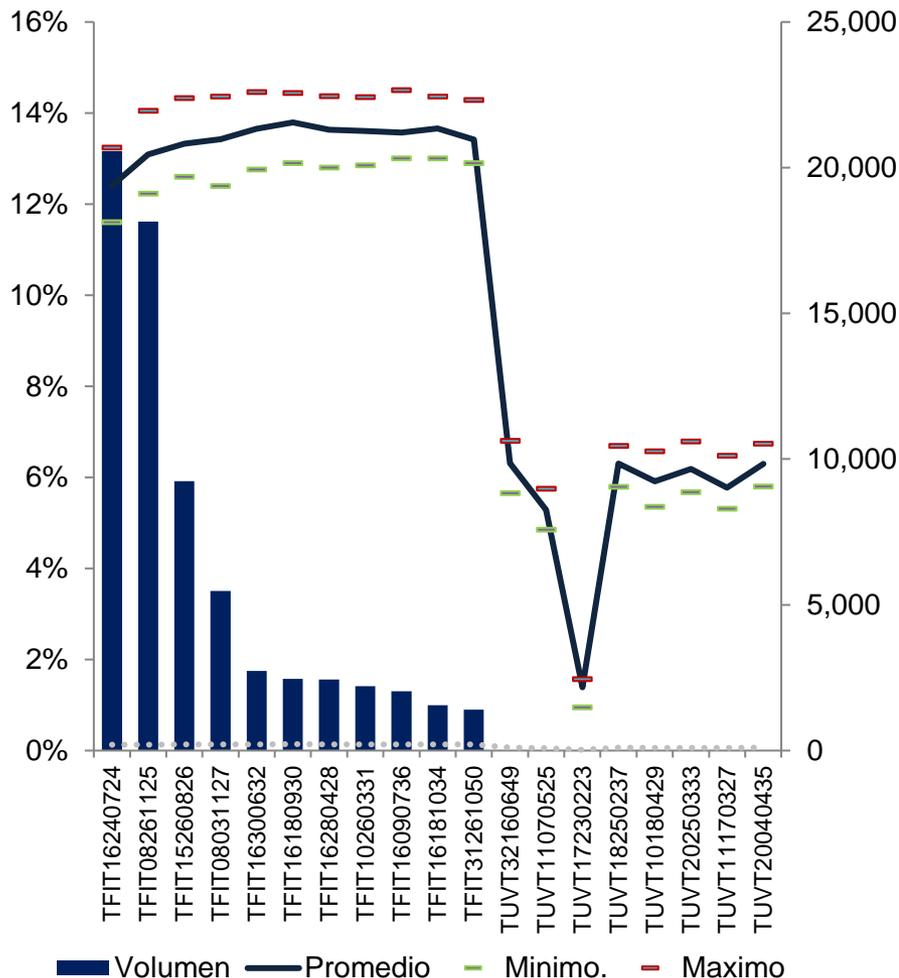


Operaciones de liquidez, simultáneas TES

Tasas de fondeo sugieren posiciones cortas en TES UVR

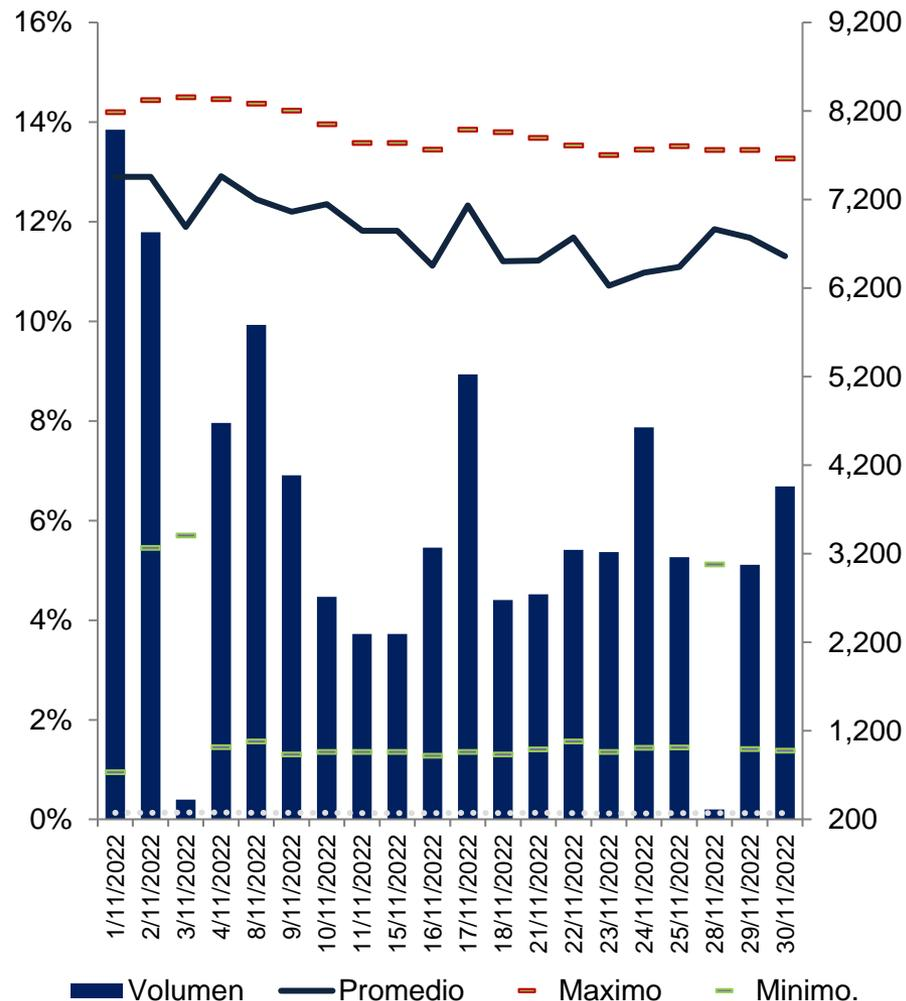
Evolución simultáneas por referencia

Cifras en miles de MM COP



Evolución diaria simultáneas

Cifras en miles de MM COP



VIGILADO SUPERINTENDENCIA FINANCIERA DE COLOMBIA

Deuda Privada

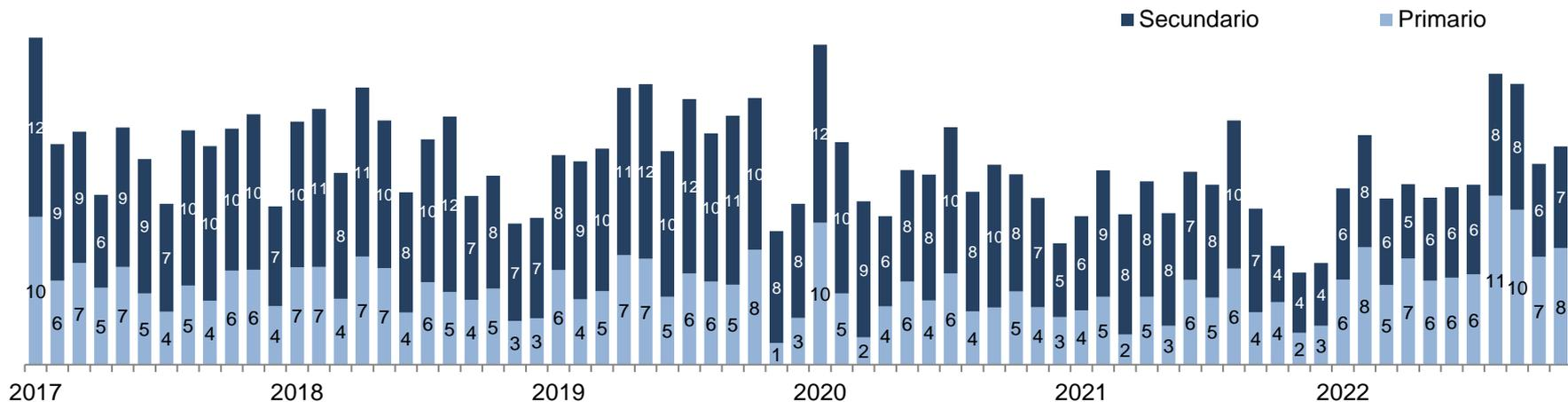
Flujos mensuales

Volumen de negociación mensual Deuda Corporativa

En noviembre se negociaron \$14,7 billones, aumentó 8,8% M/M (+136,8% A/A)

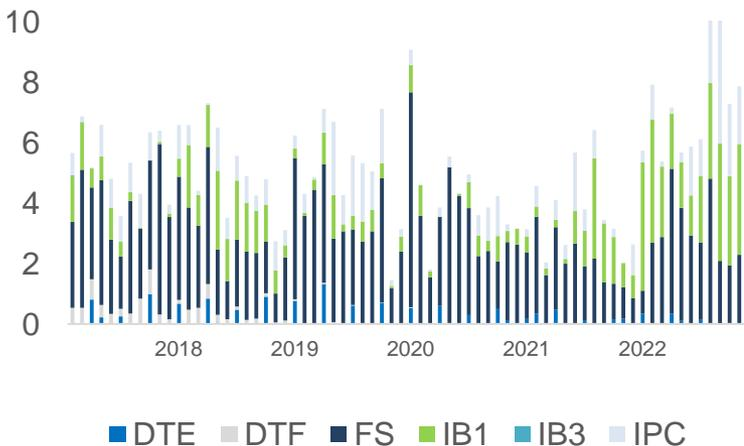
Volumen mensual de Negociación en mercado primario y secundario entre CDTs y Bonos

Cifras en billones COP, CDTs y Bonos



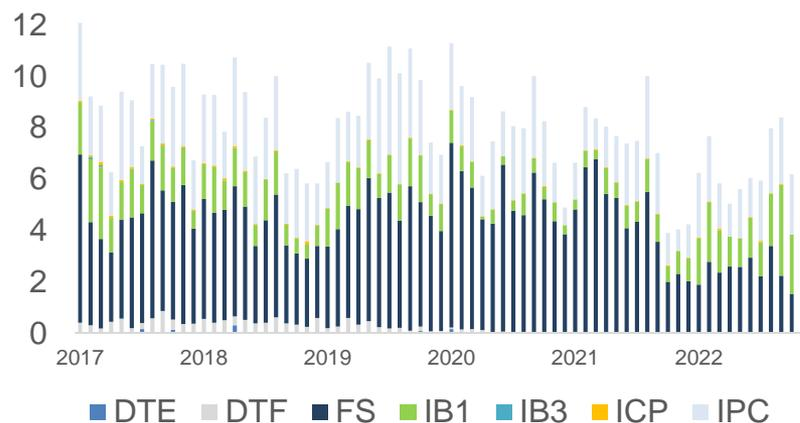
Volumen negociación mensual mercado primario

Cifras en billones COP, CDT's y Bonos



Volumen mensual - Mercado Secundario

Cifras en billones COP, CDT's y Bonos

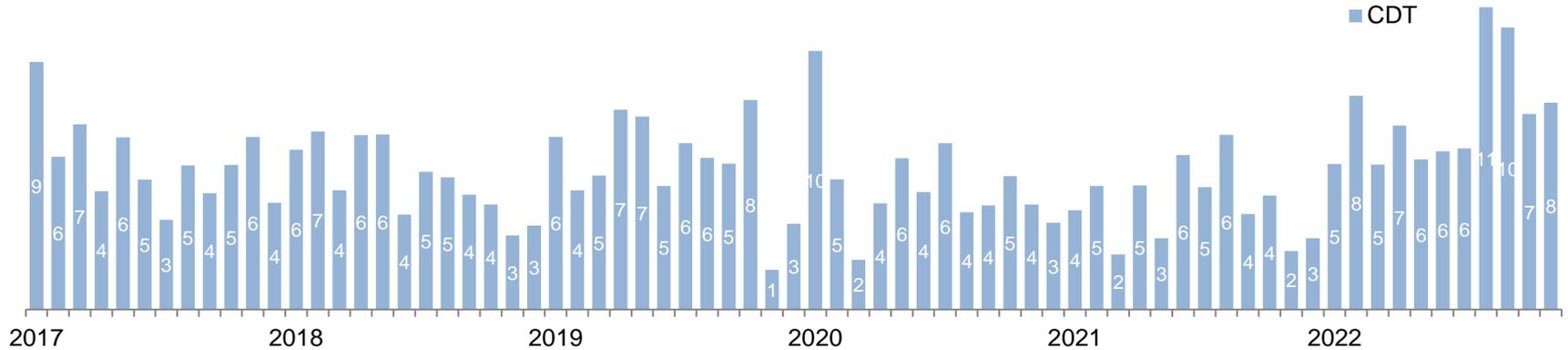


Volumen de negociación mensual Deuda Corporativa

Captaciones primarias aumentaron 254,5% A/A y 5,8% M/M

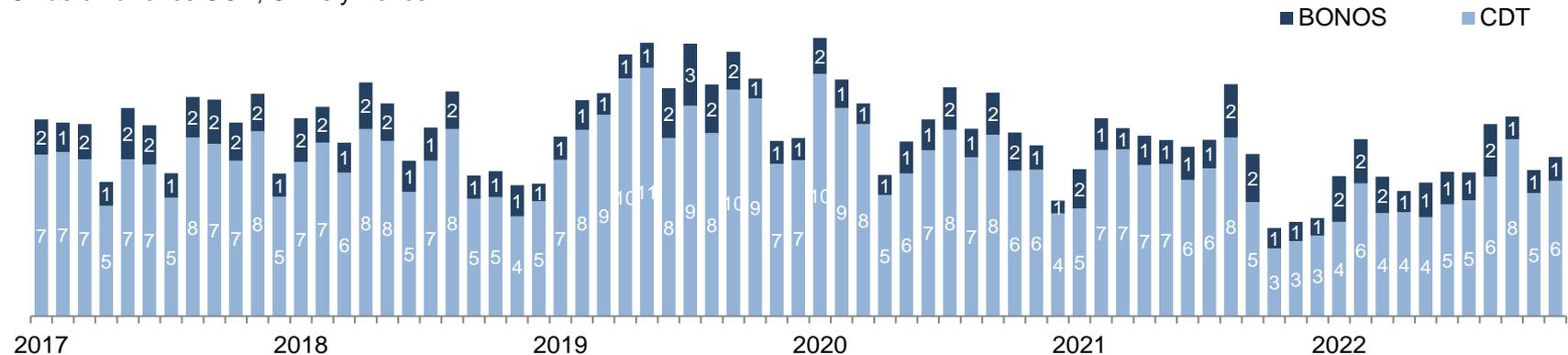
Volumen mensual de Negociación en mercado primario CDT

Cifras en billones COP



Volumen mensual de Negociación en mercado secundario CDT's y Bonos

Cifras en billones COP, CDTs y Bonos



VIGILADO SUPERINTENDENCIA FINANCIERA DE COLOMBIA

Volúmenes de negociación mercado primario y secundario

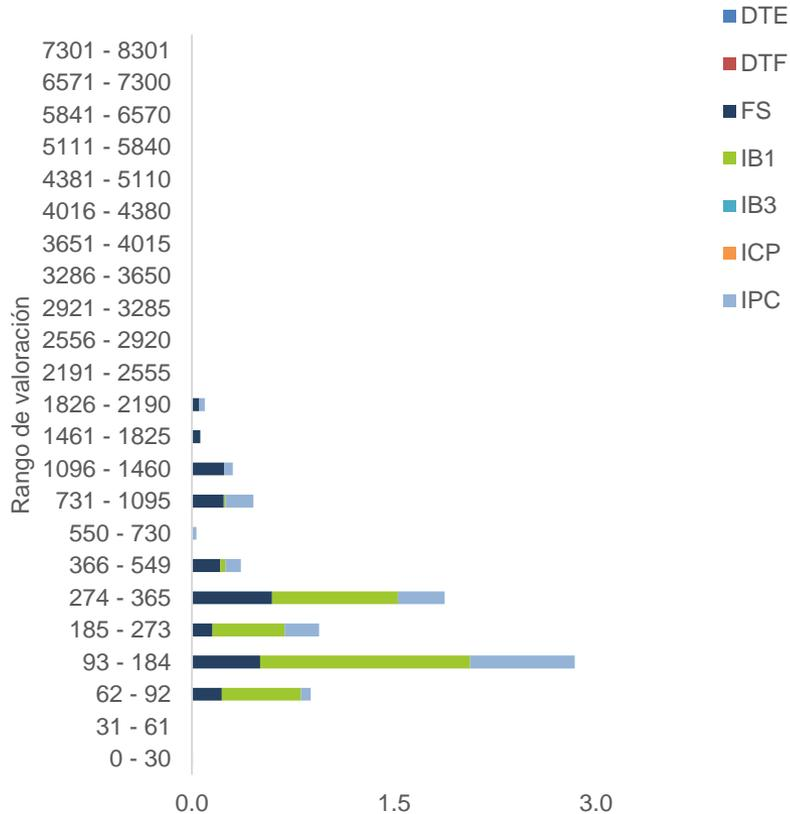
Plazo a 6 meses el más negociado del primario y del secundario

Volumen mensual de Negociación por mercado

Cifras en billones, todas las calificaciones, emisores y sectores

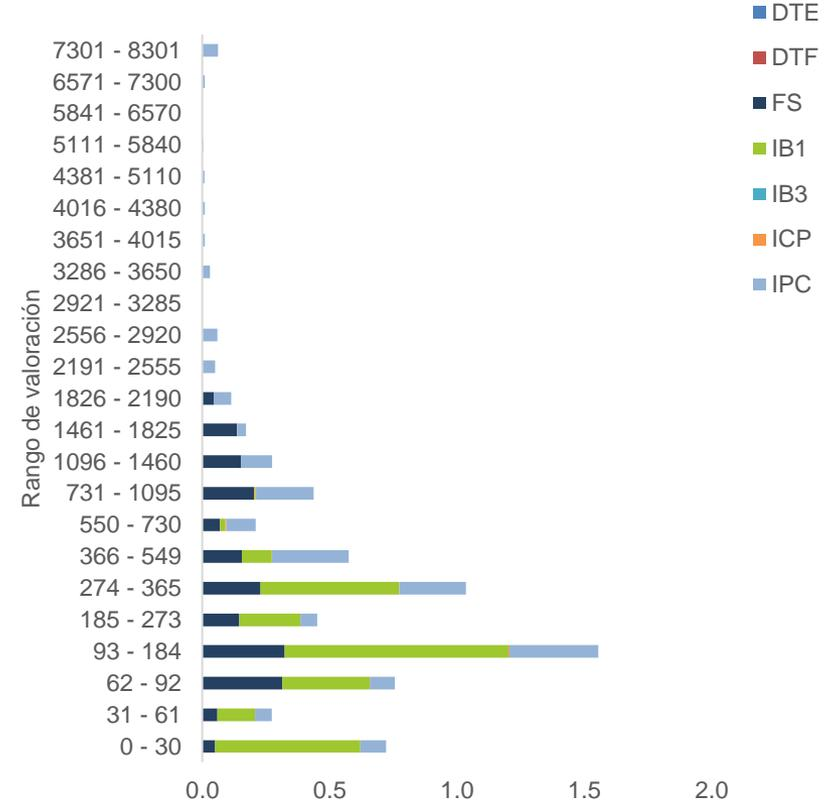
Mercado Primario

CDT's y Bonos



Mercado Secundario

CDT's y Bonos



VIGILADO SUPERINTENDENCIA FINANCIERA DE COLOMBIA

Ranking títulos más negociados del mes (CDT y bonos)

CDT Banco Caja Social y Bonos AV Villas los más transados en noviembre

CDT's más negociado en el mes

Cifras en millones, todas las calificaciones, emisores y sectores

Emisor	Emisión	Vencimiento	Indexación	Cupón	Total Negociado
BCO. CAJA SOCIAL	23/11/2022	23/11/2023	IB1	6.60	238,000
BCO. DE BOGOTA	1/11/2022	1/10/2023	IB1	5.45	200,000
BBVA COLOMBIA S.A	2/11/2022	2/04/2023	IB1	4.90	162,000
BCO. COLP. RED MUL FINDETER	11/11/2022	11/03/2023	IB1	4.85	160,000
BBVA COLOMBIA S.A	11/11/2022	11/03/2023	IB1	4.85	146,000
BBVA COLOMBIA S.A	8/11/2022	8/03/2023	IB1	4.75	144,000
BCO. DE BOGOTA	28/11/2022	28/05/2024	FS	16.23	130,000
BCO. DE BOGOTA	16/11/2022	16/11/2023	IPC	6.05	126,100
BCO. DE BOGOTA	11/11/2022	11/05/2023	IPC	4.70	120,000
BCO. CAJA SOCIAL	17/11/2022	17/11/2023	IPC	6.05	113,000

Bonos más negociado en el mes

Cifras en millones, todas las calificaciones, emisores y sectores

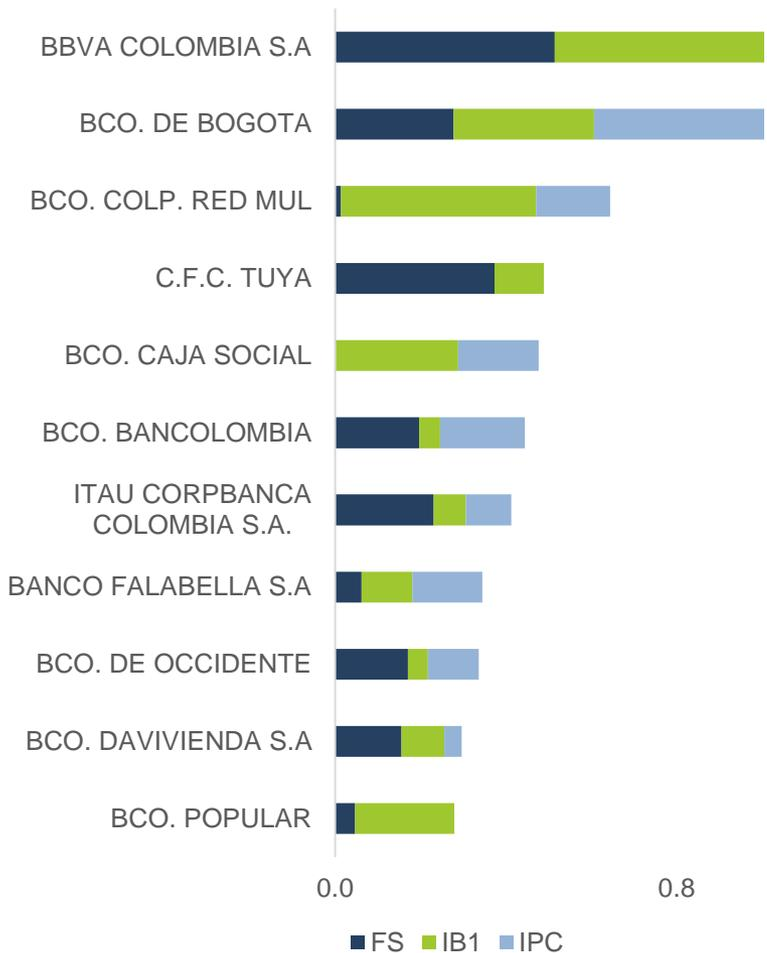
Emisor	Emisión	Vencimiento	Indexación	Cupón	Total Negociado
AV VILLAS	23/02/2021	23/02/2024	IPC	0.71	47,500
SOCIEDADES BOLIVAR S.A.	27/10/2020	27/10/2030	IPC	2.66	43,000
ORGANIZACION TERPEL S.A.	7/06/2018	7/06/2043	IPC	4.02	40,000
GASES DE OCCIDENTE S.A E.S.P	2/03/2018	2/03/2025	IPC	3.65	34,000
BANCO SERFINANZA S.A.	19/02/2020	19/02/2027	FS	6.59	34,000
ISA INTERCONEXION ELECTRICA	28/11/2017	28/11/2025	FS	6.99	27,000
BCO. DE OCCIDENTE	19/11/2015	19/11/2027	IPC	4.65	26,000
PROMIGAS	27/08/2009	27/08/2024	IPC	5.99	25,000
BCO. DE OCCIDENTE	14/12/2017	14/12/2022	FS	6.65	24,560
BCO. DAVIVIENDA S.A	11/02/2020	11/02/2027	FS	6.24	22,500

Ranking negociación mensual de CDT's por emisor

Banco BBVA lideró el ranking en el mercado primario

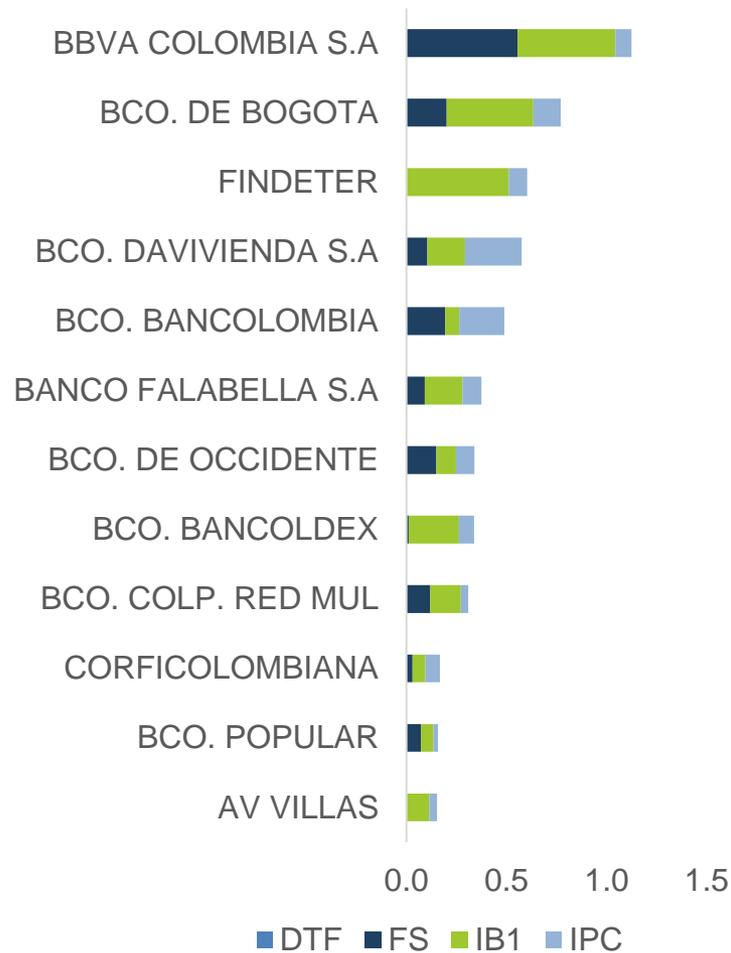
Emisores con más Captaciones primarias CDT's

Cifras en miles de MM, todas las calificaciones, emisores y sectores



Emisores más negociados mercado secundario CDT's

Cifras en miles de MM, todas las calificaciones, emisores y sectores



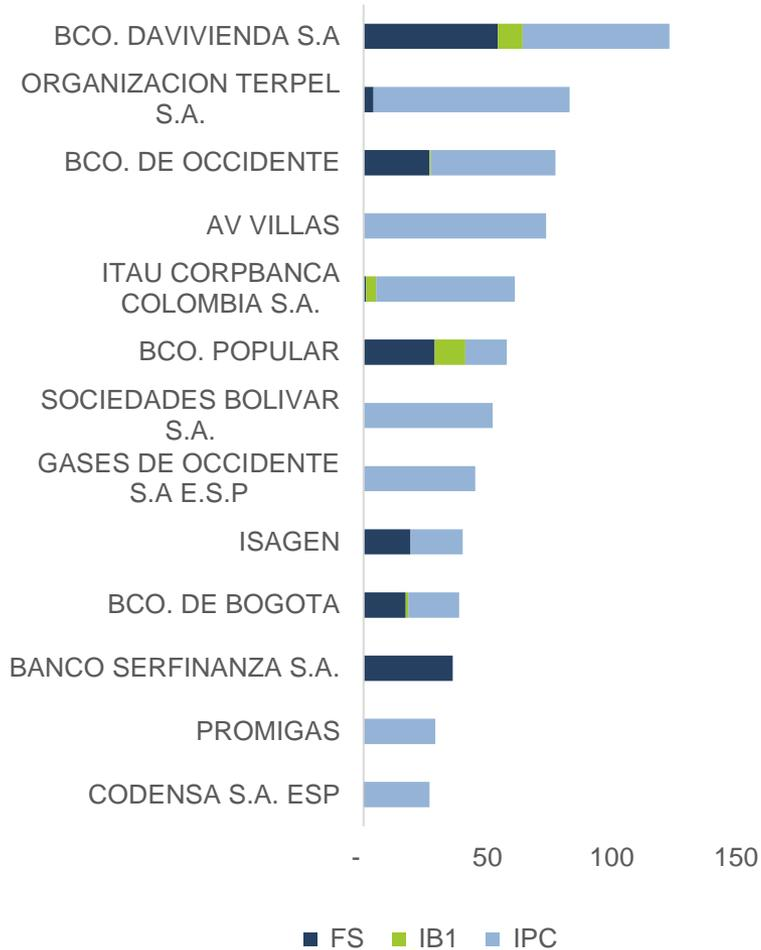
VIGILADO SUPERINTENDENCIA FINANCIERA DE COLOMBIA

Ranking negociación mensual de bonos por emisor

Bonos Davivienda los más transados del mercado

Emisores más negociados mercado secundario Bonos

Cifras en miles de MM, todas las calificaciones, emisores y sectores

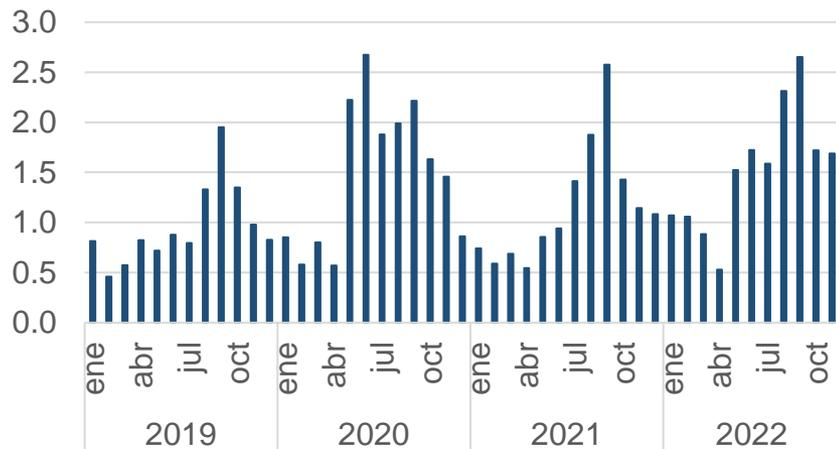


VIGILADO SUPERINTENDENCIA FINANCIERA DE COLOMBIA

Volumen y Precios de negociación TIDIS y CERTS

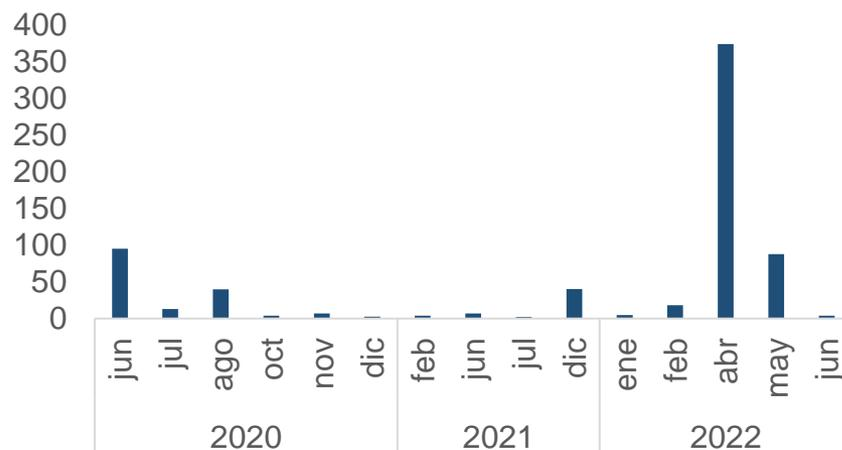
Volumen mensual de Negociación de TIDIS

Cifras en billones

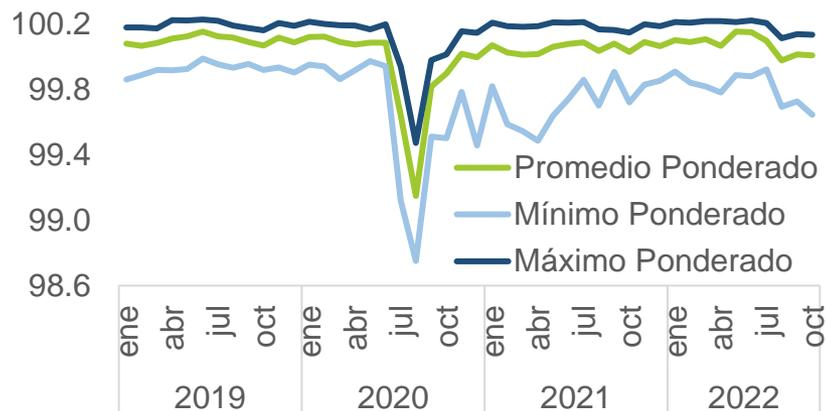


Volumen mensual de Negociación de CERTS

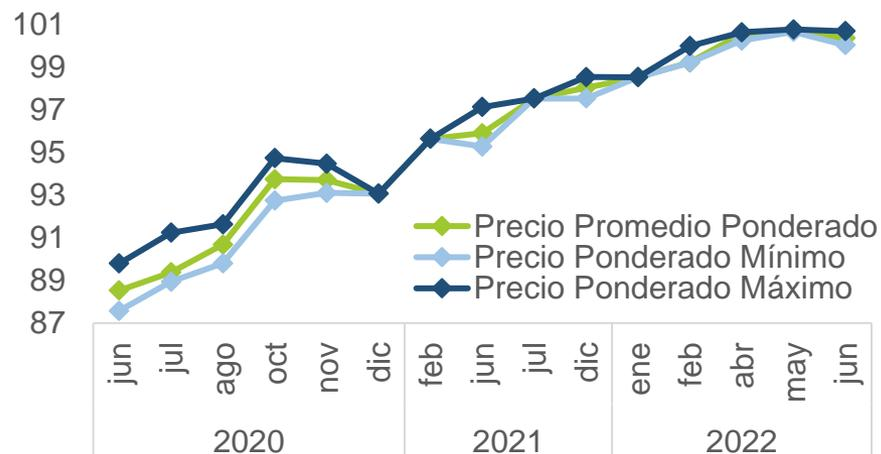
Cifras en miles de MM COP



Precios de negociación de TIDIS



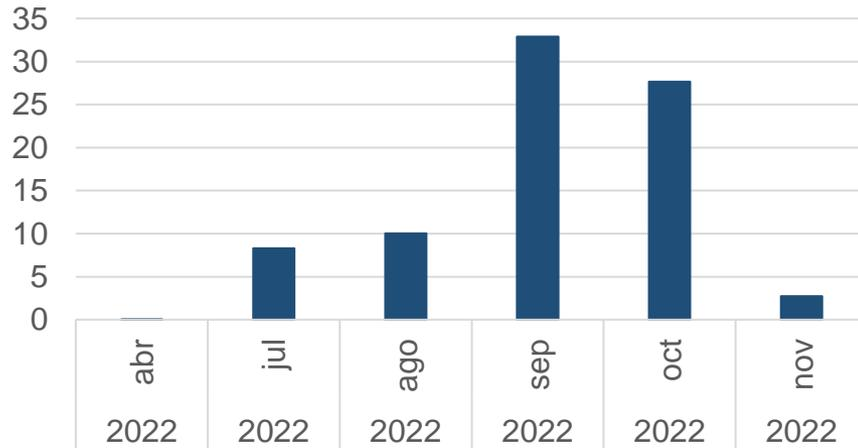
Precios de negociación de CERTS



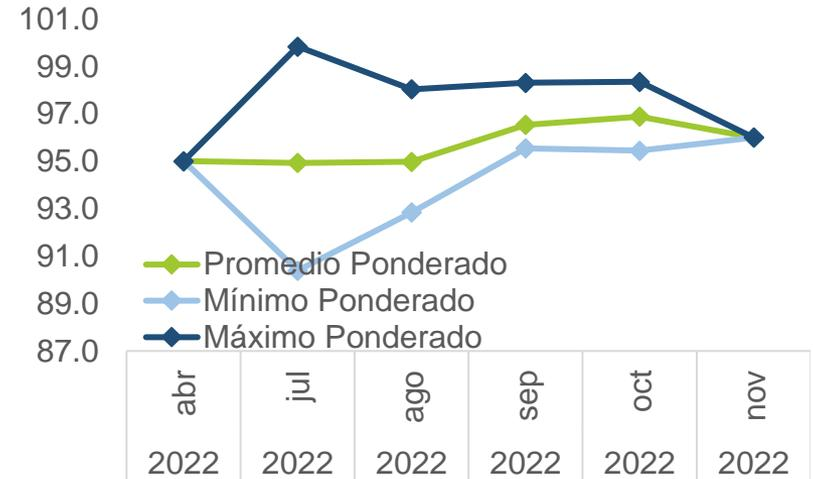
Volumen y Precios de negociación CINA

Volumen mensual de Negociación de CINA

Cifras en miles de millones



Precios de negociación de CINA

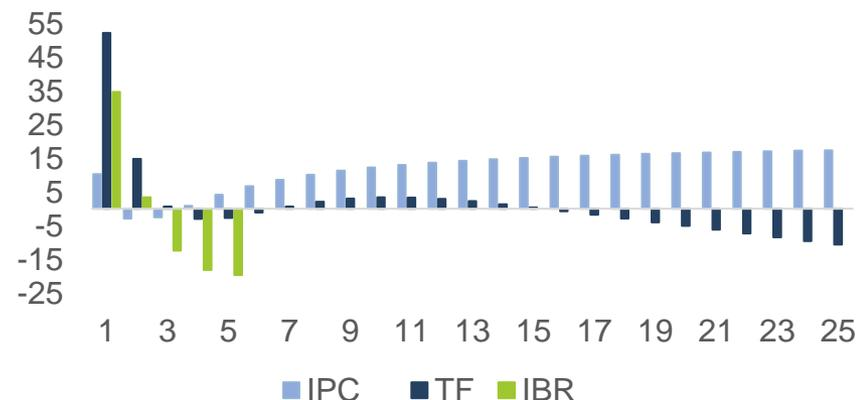


Variación semanal, mensual, semestral y anual deuda privada

Tasa Fija, IPC e IBR

Variación semanal deuda privada

Variación en pbs, plazo en años



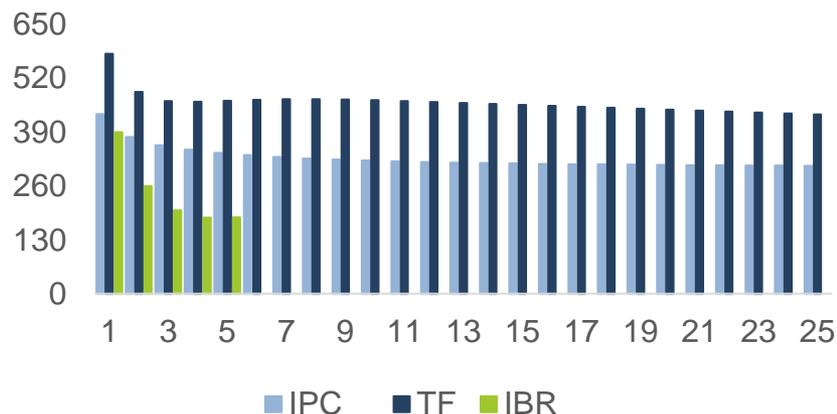
Variación mensual deuda privada

Variación en pbs, plazo en años



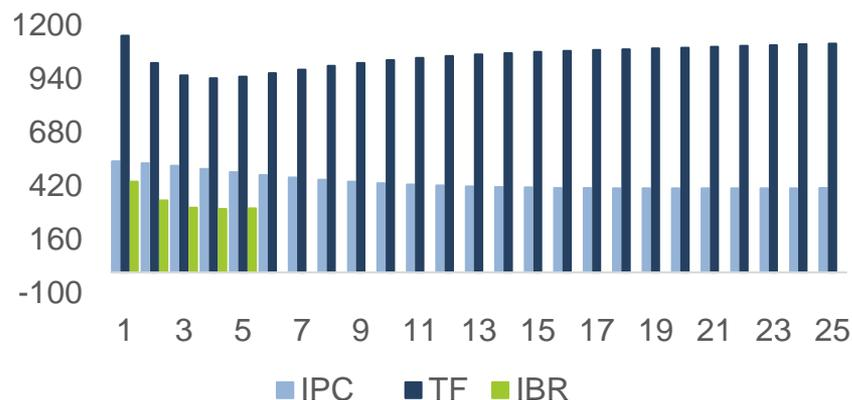
Variación semestral deuda privada

Variación en pbs, plazo en años



Variación últimos 12 meses deuda privada

Variación en pbs, plazo en años



VIGILADO SUPERINTENDENCIA FINANCIERA DE COLOMBIA

¿Quiénes somos?

Casa de Bolsa, la Comisionista de Bolsa de Grupo Aval



Cargo	Nombre	e-mail	Teléfono
Director Análisis y Estrategia	Juan David Ballén	juan.ballen@casadebolsa.com.co	6062100 Ext 22622
Analista Junior Renta Fija	Luis Felipe Sánchez	luis.sanchez@casadebolsa.com.co	6062100 Ext 22710
Analista Renta Fija	Ana Reyes	ana.reyes@casadebolsa.com.co	6062100 Ext 22602
Practicante Renta Fija	José Julián Achury	Jose.Achury@casadebolsa.com.co	6062100 Ext 23632
Gerente de Renta Variable	Omar Suárez	omar.suarez@casadebolsa.com.co	6062100 Ext 22619
Analista Sector Financiero	Angie Rojas	angie.rojas@casadebolsa.com.co	6062100 Ext 22703
Analista Sector Consumo & Construcción	Laura López Merchán	laura.lopez@casadebolsa.com.co	6062100 Ext 22636
Analista Sector Oil & Gas y Utilities	Roberto Paniagua	roberto.paniagua@casadebolsa.com.co	6062100

El contenido de la presente comunicación o mensaje no constituye una recomendación profesional para realizar inversiones en los términos del artículo 2.40.1.1.2 del Decreto 2555 de 2010 o las normas que lo modifiquen, sustituyan o complementen. Tampoco representa una oferta ni solicitud de compra o venta de ningún instrumento financiero y tampoco es un compromiso de Casa de Bolsa S.A. para entrar en cualquier tipo de transacción. El presente documento constituye la interpretación del mercado por parte del Área de Análisis y Estrategia. La información contenida se presume confiable pero Casa de Bolsa S.A. no garantiza que sea completa o totalmente precisa. En ese sentido la certeza o el alcance de la información pueden cambiar sin previo aviso y se distribuye únicamente con propósitos informativos. Las interpretaciones y/o decisiones que se tomen con base en este documento no son responsabilidad de Casa de Bolsa S.A. Casa de Bolsa S.A. Comisionista de Bolsa forma parte del Conglomerado Financiero Aval.

Análisis y Estrategia

Dirija sus inquietudes y comentarios a:

analisis.estrategiaCB@casadebolsa.com.co | (571) 606 21 00 | Twitter: @CasadeBolsaSCB | www.casadebolsa.com.co

Bogotá

TEL (571) 606 21 00

FAX 755 03 53

Cra 13 No 26-45, Oficina 502

Edificio Corficolombiana

Medellín

TEL (574) 604 25 70

FAX 321 20 33

Cl 16 sur No 43a-49, Piso 12

Edificio Corficolombiana

Cali

TEL (572) 898 06 00

FAX 889 01 58

Cl 10 No 4-47, Piso 21

Edificio Corficolombiana

CasadeBolsa
la comisionista de bolsa de Grupo Aval

*Accede a todos nuestros informes
escaneando el siguiente código QR*



El contenido de la presente comunicación o mensaje no constituye una recomendación profesional para realizar inversiones en los términos del artículo 2.40.1.1.2 del Decreto 2555 de 2010 o las normas que lo modifiquen, sustituyan o complementen. Tampoco representa una oferta ni solicitud de compra o venta de ningún instrumento financiero y tampoco es un compromiso de Casa de Bolsa S.A. para entrar en cualquier tipo de transacción. El presente documento constituye la interpretación del mercado por parte del Área de Análisis y Estrategia. La información contenida se presume confiable pero Casa de Bolsa S.A. no garantiza que sea completa o totalmente precisa. En ese sentido la certeza o el alcance de la información pueden cambiar sin previo aviso y se distribuye únicamente con propósitos informativos. Las interpretaciones y/o decisiones que se tomen con base en este documento no son responsabilidad de Casa de Bolsa S.A.